

Cài đặt và kích hoạt plugin WooCommerce VNPAY

Tải về plugin của VNPAY theo Link: <https://sandbox.vnpayment.vn/apis/downloads/>

- __Phiên bản Plugin: 1.0.3

Code Tích hợp cho OpenSource

STT	Mã	Download
1	WooCommerce trả góp	Downloads
2	WooCommerce pay	Downloads
3	OpenCart 2.x-3.x	Downloads
4	Magento 1.x	Downloads
5	Magento 2.x	Downloads

Chọn **Plugins** từ thanh menu bên trái.

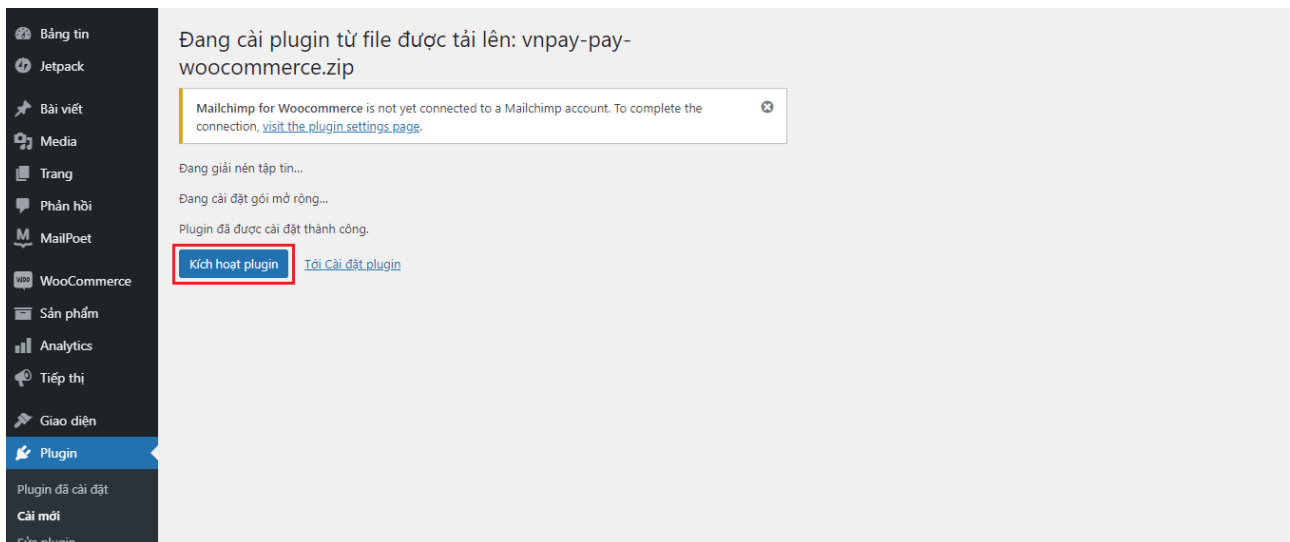
Nhấn nút **Add New (Cài Mới)**

Chọn **Tải plugin lên**.

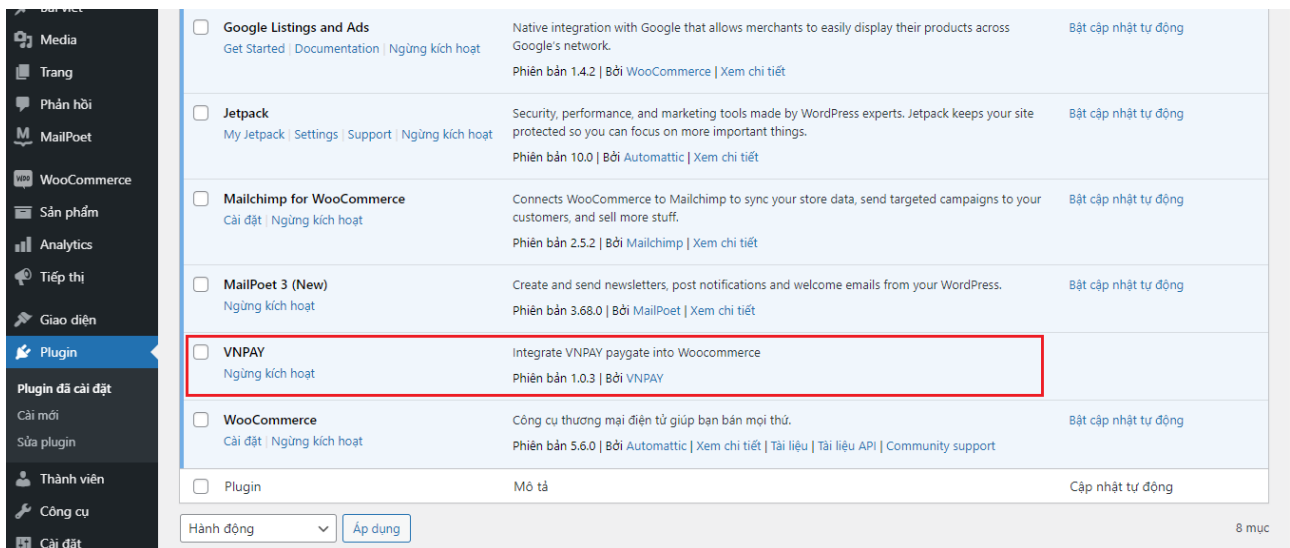
Nhấn nút **Chọn tệp** -> Chọn đến file zip WooCommerce vnpay đã tải về, nhấn **Cài đặt**

The screenshot shows the WordPress dashboard's 'Plugins' page. On the left sidebar, the 'Plugin' menu item is highlighted, and the 'Cài mới' (Add New) sub-item is selected. The main content area shows the 'Thêm gói mở rộng' (Add New Plugin) section. A red box highlights the 'Tải plugin lên' (Upload Plugin) button. Below this, a message states: 'Nếu bạn có file .zip của plugin, bạn có thể cài plugin bằng cách tải file lên tại đây.' (If you have a .zip file of the plugin, you can install the plugin by uploading the file here). A red box highlights the 'Chọn tệp' (Choose File) button, which is used to select the 'vnpay-pay-w...commerce.zip' file. Another red box highlights the 'Cài đặt' (Install Now) button. At the bottom, the 'Classic Editor' plugin is shown with its 'Cài đặt' (Install Now) button.

Sau khi hoàn tất, Nhấn **Kích hoạt plugin**

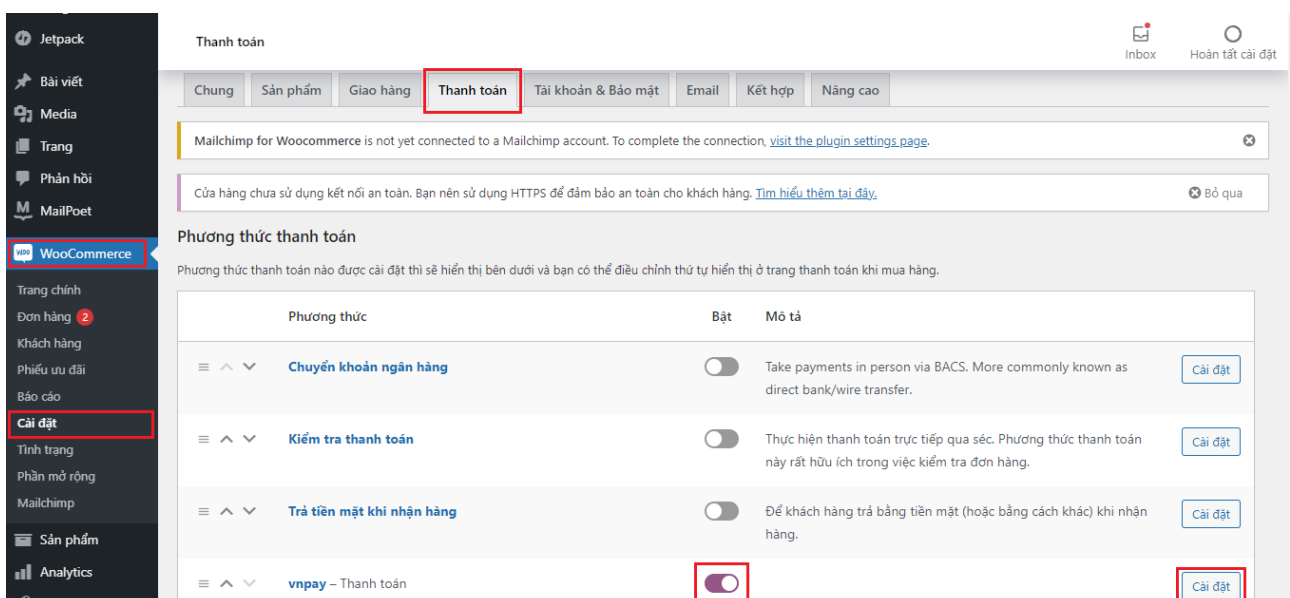


Hoàn tất cài đặt WooCommerce vnpay



Nhấn mục **WooCommerce** trong thanh menu bên trái. Chọn **Cài đặt** -> **Thanh toán**

Tại mục phương thức thanh toán là **vnpay** tích bật và chọn **Cài đặt**



Nhập thông tin kích hoạt Cổng thanh toán VNPAY đã được VNPAY cung cấp qua Email.

Thông tin cấu hình:

BẢNG MÔ TẢ THÔNG TIN CẤU HÌNH	
Enable/Disable	Bật/tắt plugins
Tiêu đề	Tiêu đề hiển thị cho khách hàng chọn thanh toán
Mô Tả	Mô tả cho Khách hàng khi chọn thanh toán qua VNPAY
VNPAY URL	Url khởi tạo giao dịch sang VNPAY(VNPAY Cung cấp)
Terminal ID	Mã terminal (VNPAY Cung cấp)
Secret Key	Chuỗi bí mật (VNPAY Cung cấp)
Locale	Ngôn ngữ thanh toán khi sang cổng thanh toán VNPAY

Hoàn tất thông tin chọn **Lưu thay đổi**

The screenshot shows the 'Thanh toán' (Payments) section of the WooCommerce admin interface. The 'vnpay' gateway is selected. The configuration options are as follows:


- Bật/Tắt** (Enable/Disable): ☒ Enable vnpay Paygate
- Tiêu đề** (Title): Thanh toán
- Mô tả** (Description): (Empty text area)
- VNPAY URL**: https://sandbox.vnpayment.vn/paymentv2/vpcpay.html
- Terminal ID**: D8GQ8I0M
- Secret Key**: (Masked with dots)
- Locale**: vn

A blue button labeled 'Lưu thay đổi' (Save changes) is located at the bottom left of the configuration area.

Đặt hàng và thanh toán trên môi trường Sandbox - môi trường thử nghiệm qua VNPAY

Truy cập website bán hàng tiến hành mua hàng và thanh toán

Giỏ hàng

	Sản phẩm	Giá	Số lượng	Tạm tính
	iPhone 11 Pro Max	25000000đ	1	25000000đ
Mã ưu đãi	Áp dụng	Cập nhật giỏ hàng		

Cộng giỏ hàng

Tạm tính	25000000đ
Tổng	25000000đ

Tiến hành thanh toán →

Tìm kiếm ...

Bài viết mới

[Chào tất cả mọi người!](#)

Phản hồi gần đây

Một người bình luận WordPress trong [Chào tất cả mọi người!](#)

Lưu trữ

[Tháng Chín 2021](#)

Chuyên mục

[Chưa phân loại](#)

Nhập thông tin thanh toán bằng thẻ test NCB.

Thẻ test:

Ngân hàng	NCB
Số thẻ	9704198526191432198
Tên chủ thẻ	NGUYEN VAN A
Ngày phát hành	07/15
Mật khẩu OTP	123456

CỔNG THANH TOÁN
VNPay-QR



Quý khách vui lòng không tắt trình duyệt cho đến khi nhận được kết quả giao dịch trên website. Xin cảm ơn!

Ứng dụng mobile quét mã QR




Thanh toán trực tuyến
25.000.000 VND

Hướng dẫn thanh toán?


Sử dụng Ứng dụng hỗ trợ VNPayQR

Thanh toán qua Ngân hàng NCB

*****2198 

07/15 

Ngày phát hành

 NGUYEN VAN A

Điều kiện sử dụng dịch vụ 

XÁC THỰC

Hoặc

HỦY

Đặt hàng thành công

Đơn hàng đã nhận

Cảm ơn bạn. Đơn hàng của bạn đã được nhận.

MÃ ĐƠN HÀNG:	44
NGÀY:	7 Tháng Chín, 2021
EMAIL:	khanhtb@gmail.com
TỔNG CỘNG:	25000000đ
PHƯƠNG THỨC THANH TOÁN:	Thanh toán

🔍 Tìm kiếm ...

Bài viết mới

📄 [Chào tất cả mọi người!](#)

Phản hồi gần đây

💬 [Một người bình luận WordPress](#) trong [Chào tất cả mọi người!](#)

Lưu trữ

📅 [Tháng Chín 2021](#)

Chuyển mục

Kiểm tra tình trạng đơn hàng tại mục **WooCommerce**

Chọn tới **Đơn hàng**

Trang

Phản hồi

MailPoet

WooCommerce

Trang chính

Đơn hàng 3

Khách hàng

Phiếu ưu đãi

Báo cáo

Cài đặt

Tình trạng

Phần mở rộng

Mailchimp

Sản phẩm

Analytics

Tiếp thị

Giao diện

Plugin

Thành viên

Đơn hàng

Inbox

Hoàn tất cài đặt

Tất cả (3) | Đang xử lý (3)

Hành động

Áp dụng

Tất cả các ngày

Lọc theo tài khoản khách hàng

Lọc

Tìm đơn hàng

<input type="checkbox"/>	Đơn hàng	Ngày	Tình trạng	Thanh toán	Tổng	Các thao tác
<input type="checkbox"/>	#44 Khánh Bình	9 phút trước	Đang xử lý	Khánh Bình, hà nội, hà nội qua Thanh toán	25000000đ	<input checked="" type="checkbox"/>
<input type="checkbox"/>	#30 demo test	6 giờ trước	Đang xử lý	demo test, hà nội, hà nội qua Thanh toán	25000000đ	<input checked="" type="checkbox"/>
<input type="checkbox"/>	#27 demo test	7 giờ trước	Đang xử lý	demo test, hà nội, hà nội qua Thanh toán	25000000đ	<input checked="" type="checkbox"/>
<input type="checkbox"/>	Đơn hàng	Ngày	Tình trạng	Thanh toán	Tổng	Các thao tác

Hành động

Áp dụng

CẢM ƠN BẠN ĐÃ SỬ DỤNG DỊCH VỤ CỦA VNPAY

Xin lưu ý: Để cập nhật được tình trạng đơn hàng sau thanh toán, đơn vị kết nối cần gửi domain cài đặt plugin cho VNPAY.

Mọi thắc mắc hoặc yêu cầu hỗ trợ, xin vui lòng liên hệ với VNPAY qua email: kythuatcctt@vnpay.vn

Trân trọng!